


Apilat i Exportació de la selecció de cerca

A IDEALIST la història de cerca (a diferència de Micro-Questel) no és un conjunt acumulatiu, del que es pugui fer servir un número concret de cerca per obtenir un nou resultat (per exemple /1 & /2)



Cada cerca genera una llista de selecció que queda oblidada en fer una nova cerca.

Es pot conservar la cerca feta si, abans de fer-ne una nova, es fa una de les dues accions següents:

a) **Apilar la selecció** amb la icona , per poder tornar a activar-la posteriorment, especialment si són cerques interessants o llargues de realitzar.

Les diferents cerques apilades d'aquesta manera formen una pila del tipus LIFO ("Last Input, First Output"): per arribar a una d'elles s'ha de clicar la icona , amb el que marxen de la pila les cerques posteriors a ella.

b) **Desar en disc la cerca** feta (**Veure/Selecció/Desar a fitxer**). D'aquesta manera, es pot pal·liar el problema de l'oblit de les seleccions, tant si estan apilades (s'obliden quan es desapilen) com si no ho estan (s'obliden quan es fa una nova cerca).

Així, quan us interressi operar amb el resultat d'una cerca anterior recupereu-la del disc (**Veure/Selecció/Llegir de fitxer**) i a continuació ja podeu ampliar-la (**Cerca/Ampliar;** ) o limitar-la (**Cerca/Restringir;** ) o negar-la (**Cerca/Excloure**).

Desar en disc la cerca té una limitació: no serà operativa si s'ha esborrat algun enregistrament o s'ha reindexat la base. No obstant això, pot ser especialment útil quan vulgueu elaborar uns conjunts de la base amb la finalitat de fer llistats o catàlegs selectius.